

## 友善閱讀使用方法說明

為了提供您舒適的閱讀服務，第一金人壽提供(1)字體放大(2)文件朗讀之友善閱讀使用方法說明(第一金人壽網址 <https://www.firstlife.com.tw>)，以幫助您方便閱讀公司保險商品。使用電腦裝置時，您可使用「Microsoft Edge」瀏覽器或「Adobe」等其它瀏覽器，並依個人喜好調整最舒適的字體大小和最適合的閱讀模式。

### (1) 字體放大 示範文件: 商品說明書

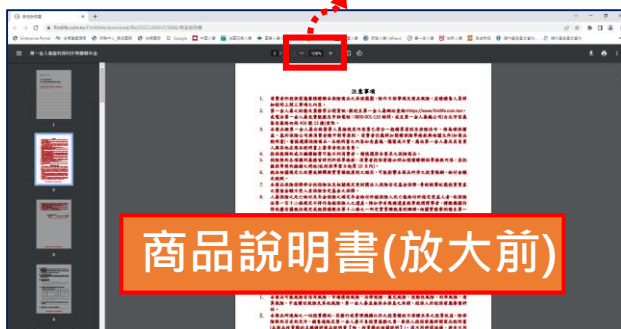
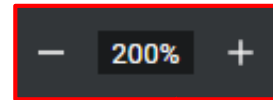
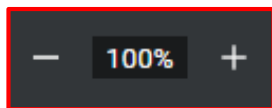
#### 使用裝置 - 電腦

1 請點選開啟「商品說明書」。



2 開啟後，依照個人喜好調整最舒適的字體大小。

請點選畫面上方「**+** 放大」或「**-** 縮小」圖示。



## 使用裝置 - 手機

- 1** 開啟「商品說明書」。
- 2** 開啟後，會呈現整頁的內容版面。
- 3** 依個人習慣的閱讀模式，使用兩隻手指同時外撥使螢幕放大(或內撥縮小)。

### 1 開啟「商品說明書」



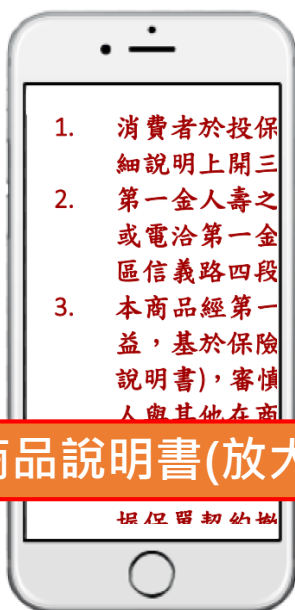
商品說明書

### 2 呈現滿版頁面



商品說明書(放大前)

- 3** 將欲放大讀取之商品說明書部分，使用兩隻手指在螢幕上同時往外撥即放大(或兩隻手指同時向內撥即縮小)。



商品說明書(放大後)

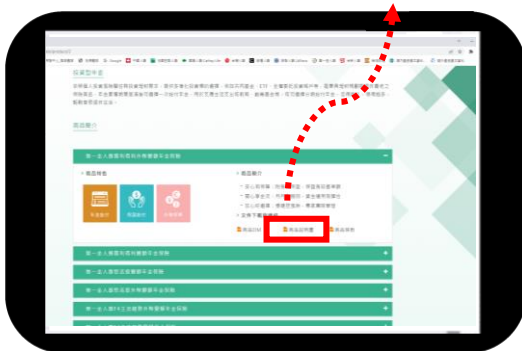


## 使用裝置 – 平板

- 1** 開啟「商品說明書」。
- 2** 開啟後，會呈現整頁的內容版面。
- 3** 依個人習慣的閱讀模式，使用兩隻手指同時外撥使螢幕放大(或內撥縮小)。

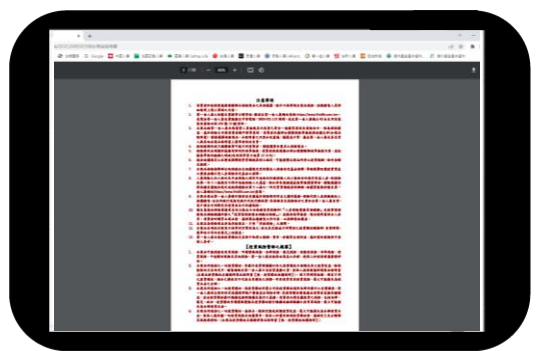
### 1 開啟「商品說明書」

#### 商品說明書

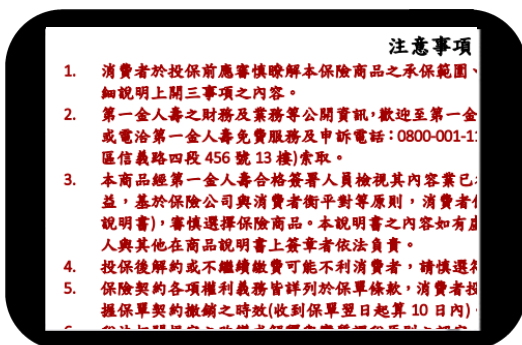


### 2 呈現滿版頁面

#### 商品說明書(放大前)



- 3** 將欲放大讀取之商品說明書部分，使用兩隻手指在螢幕上同時往外撥即放大(或兩隻手指同時向內撥即縮小)。



#### 商品說明書(放大後)



## (2) 文件朗讀 示範文件: 商品說明書

### 使用裝置 - 電腦「Microsoft Edge」瀏覽器

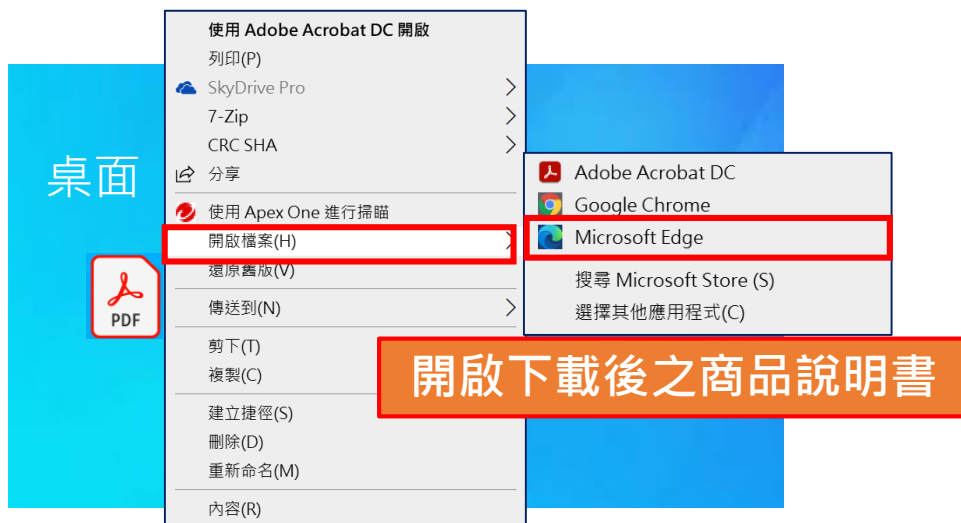
提供給閱讀障礙者或不想看螢幕時，可透過「Microsoft Edge」瀏覽器內建的「大聲朗讀」功能，將下載後的「商品說明書」使用語音朗讀出來。

#### 1-1 全文「大聲朗讀」使用說明

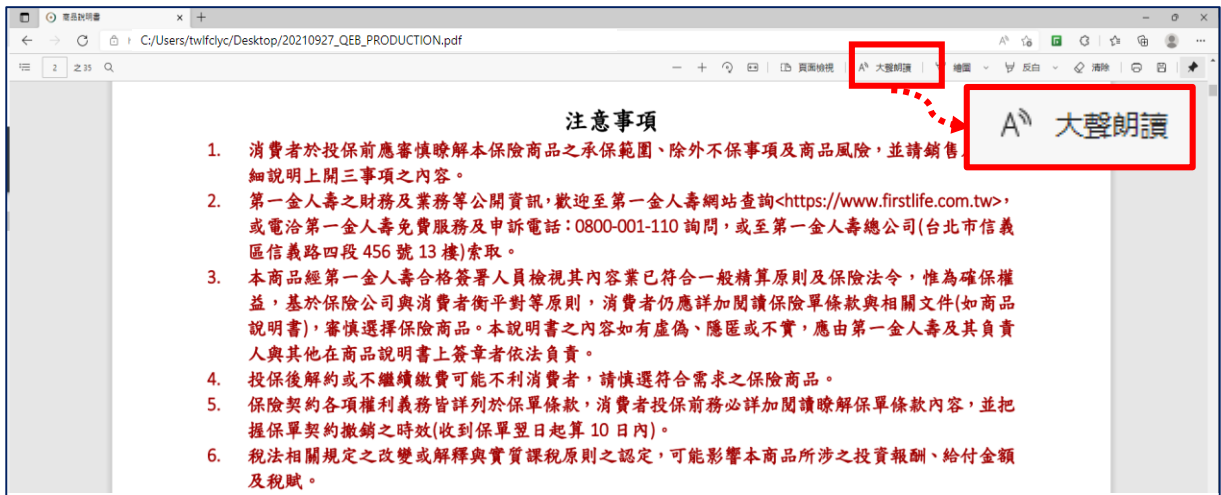
- 1 選取商品說明書，點右鍵  
另存下載「商品說明書」  
於桌面 (舉例)。



- 2 選取下載於桌面之商品說明書，點右鍵，選擇開啟檔案用 Edge 開啟。



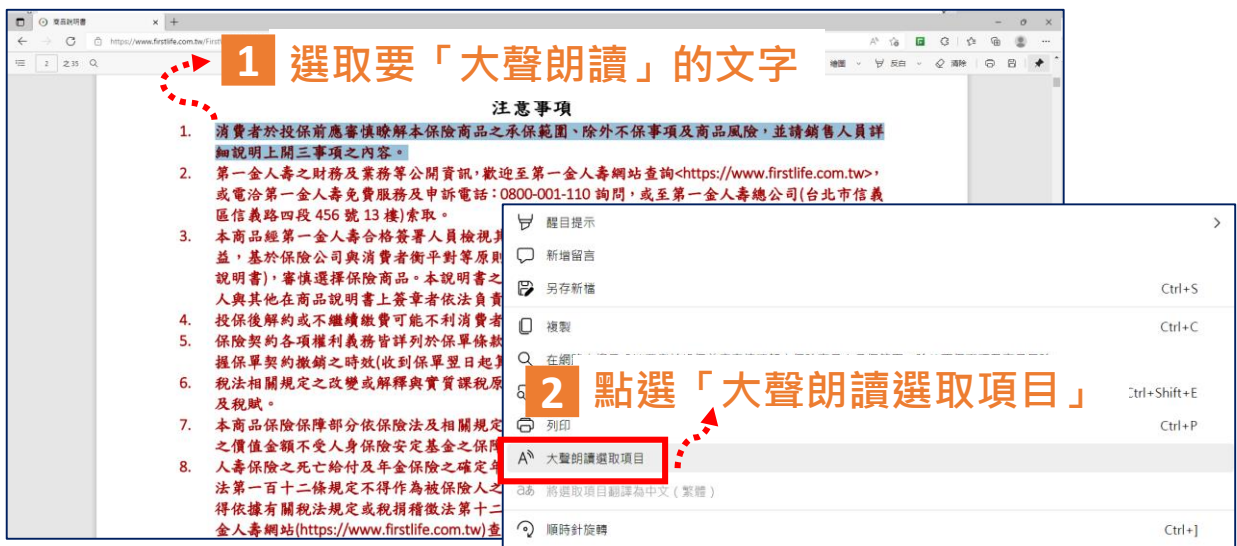
### 3 請點選「大聲朗讀」。



## 1-2 區塊文字「大聲朗讀」使用說明

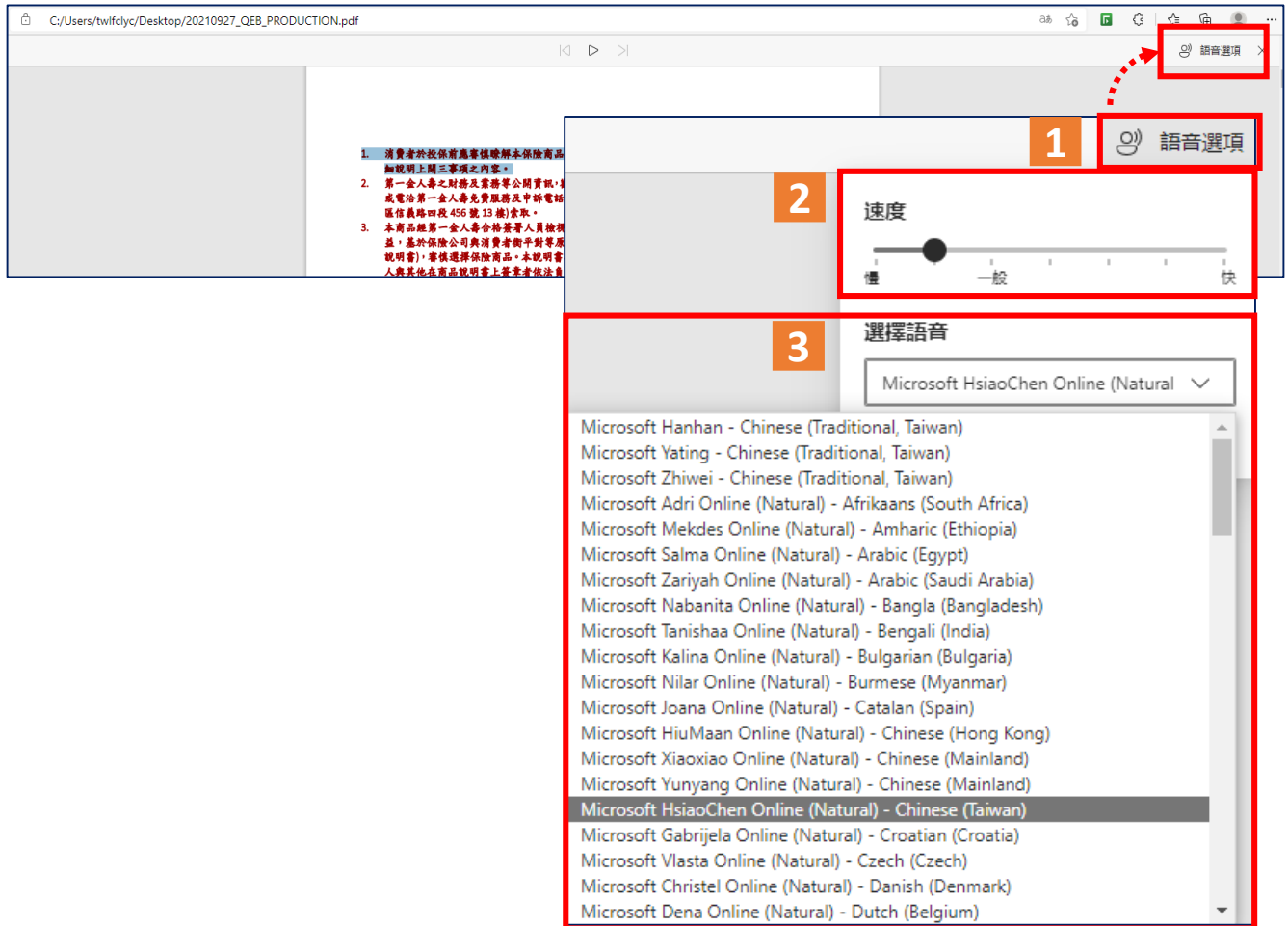
1 選取要「大聲朗讀」的文字。

2 於選取的文字上，點擊滑鼠右鍵選擇「大聲朗讀選取項目」。



## 1-3 調整朗讀速度與語調

- 1 請點選「大聲朗讀」工具列右邊的「語音選項」。
- 2 可依照個人習慣左右拖曳選擇朗讀的速度。
- 3 可依照個人習慣選擇語音的語調。



## 1-4 關閉「大聲朗讀」功能

請點選「大聲朗讀」工具列上的「✕」圖示。

